

# INSTRUCTIVO

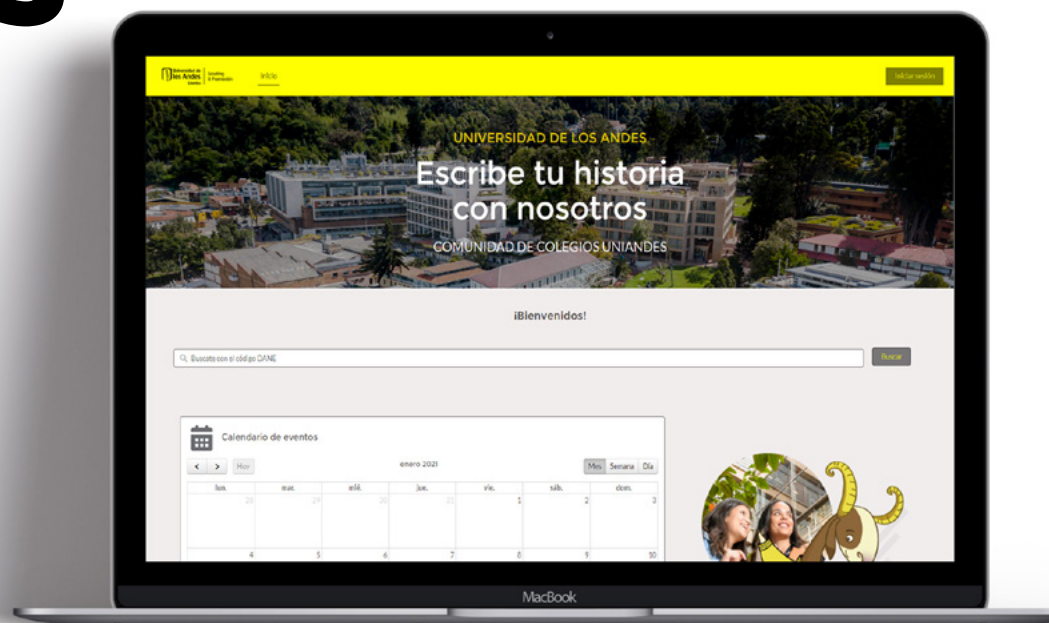
# COMUNIDAD DE COLEGIOS

## UNIANDES



Scouting  
& Promoción

**HAZ CLIC AQUI PARA  
INGRESAR AL SITIO WEB  
DE LA COMUNIDAD** ►



La Comunidad es el proyecto tecnológico más importante de relacionamiento que desarrollamos con colegios.

El objetivo principal es tener un canal de comunicación efectiva entre ustedes y la oficina de Scouting y Promoción, logrando ofrecer diferentes funcionalidades como la publicación de eventos, y lo más importante, la auto gestión de las inscripciones a los mismos.

No pierdas la oportunidad de conectar tu colegio a nuestra red de trabajo para encontrar las actividades que programaremos a lo largo de nuestro calendario, siempre enfocándonos en el apoyo al proceso de toma de decisión que preparamos especialmente para tus estudiantes.

**HAZ CLIC AQUI PARA  
INGRESAR AL SITIO WEB  
DE LA COMUNIDAD ►**

## ÍNDICE

Ventana de inicio	3
Búsqueda de código dane y no se tiene registro	4
Iniciar sesión	5
Restablecer contraseña	6
Barra de navegación	7
Actualización de datos	8
Contactos asociados	10
Nuevo contacto	11
Inicio calendario e información adicional	12
Detalles de información de interés	13
Calendario de eventos	14
Formulario para inscripción de colegios	15
Mensaje de error por falta de contacto	16
Mensaje de inscripción al evento	17
Cupos adicionales	18
Mensaje de inscripción solicitando cupos adicionales	19
Correo electrónico del evento	20
Editar la inscripción al evento	21
Cuadro de diálogo: Colegio elimina su inscripción a un evento	22
Detalles del evento inscrito	23

## VENTANA DE INICIO

Botón para Iniciar sesión y acceder a las diferentes funcionalidades.

Universidad de los Andes | Scouting & Promoción

Inicio

Iniciar sesión

UNIVERSIDAD DE LOS ANDES

Escribe tu historia con nosotros

COMUNIDAD DE COLEGIOS UNIANDES

¡Bienvenidos!

Q Buscate con el código DANE

Buscar

Puedes validar si tienes acceso mediante el código DANE

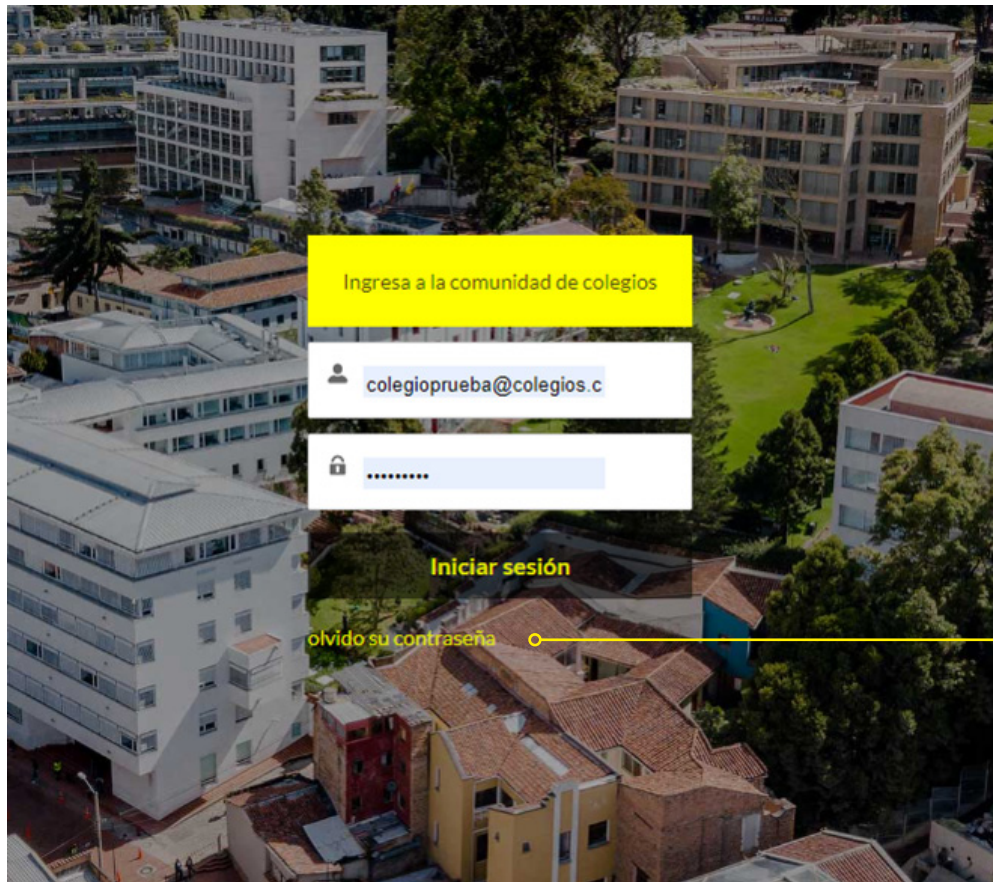
## BÚSQUEDA DE CÓDIGO DANE SIN TENER REGISTRO

EL colegio con código DANE "334343334343" no se encuentra registrado ¿Quieres tener acceso?

* Nombre del colegio	* Correo electrónico institucional
<input type="text"/>	<input type="text"/>
Telefono del colegio	Cargo del contacto
<input type="text"/>	<input type="text"/>
Nombre de contacto	Correo electrónico del contacto
<input type="text"/>	<input type="text"/>
Telefono del contacto	
<input type="text"/>	
Por qué quieres tener acceso a la comunidad	
<input type="text"/>	

Cuando la universidad no tenga registrado de tu colegio, se habilitará el formulario con los campos necesarios para solicitar acceso a la comunidad, nosotros evaluaremos la información y te daremos acceso.

## INICIAR SESIÓN



Para iniciar sesión debes ingresar usuario y contraseña.

Si no recuerdas tu información de acceso, puedes restablecer la contraseña.



## RESTABLECER CONTRASEÑA



Para restablecer la contraseña es necesario ingresar el usuario con el que esta registrado el colegio, recibirás un correo electrónico con el enlace para realizar el cambio de contraseña.

## BARRA DE NAVEGACIÓN



## ACTUALIZACIÓN DE DATOS

 **Datos del colegio**

Nombre del Colegio Colegio Prueba	Correo electrónico institucional angeltag2@gmail.com
Sitio Web prueba.com	Teléfono 7878
País COLOMBIA	Ciudad CALI
Dirección carrera 15 # 34 - 21	Número de estudiantes último grado 2000
Último grado Noveno	Calendario A
¿Sus estudiantes obtienen un Diploma Internacional o presentan alguno de los siguientes exámenes? c. Diploma de Bachillerato Suizo (MATURA);d. Diploma Bachillerato Francés (BAC);e. Diploma Americano High School	¿Considera que sus estudiantes requieren algún tipo de apoyo para el pago de su matrícula? Si
¿Quiere suscribirse a nuestros correos informativos para colegios? Si	

Actualizar

En esta ventana puedes ver la información del colegio que esta registrada, que ayuda a la universidad para estar en contacto y dirigir información de interés.



Al dar clic en “Actualizar” se habilitan los campos para para editar la información.



## ACTUALIZACIÓN DE DATOS

Al escoger el país se habilitan las ciudades del país

País



 AFGANISTÁN 


Dirección

carrera 15 # 34 - 21



Si no logras encontrar la ciudad siempre estará disponible la opción "Otra ciudad"

Ciudad



 ca 

 Otra ciudad

País

 AFGANISTÁN 

Otra ciudad

 Otra ciudad 

Dirección

carrera 15 # 34 - 21



Al seleccionar la opción "Otra ciudad" se habilita el campo "Otra ciudad" en el que puedes registrar el nombre de la ciudad.

## CONTACTOS ASOCIADOS

Permite crear un nuevo contacto que queda asociado al contacto.

The screenshot shows a web interface titled 'Contactos'. It features a 'Nuevo Contacto' button in the top right corner. Below the header is a table with the following columns: 'Cargo', 'Nombre', 'Telefono', 'Correo Electrónico', and 'Acciones'. A single row of data is visible, representing a contact named 'Andres Leonardo Garcia Palma' with the title 'RECTOR', phone number '7837402', and email 'al.garciap@unaandes.edu.co.prueba'. The 'Acciones' column for this contact contains two icons: a person icon and a close (X) icon. Four yellow callout boxes with lines pointing to specific elements provide the following descriptions:

- Permite crear un nuevo contacto que queda asociado al contacto. (points to the 'Nuevo Contacto' button)
- Muestra la información del contacto. (points to the 'Cargo' field 'RECTOR')
- Permite editar la información del contacto. (points to the person icon in the 'Acciones' column)
- Permite borrar el contacto. (points to the close (X) icon in the 'Acciones' column)

Cargo	Nombre	Telefono	Correo Electrónico	Acciones
RECTOR	Andres Leonardo Garcia Palma	7837402	al.garciap@unaandes.edu.co.prueba	 

## NUEVO CONTACTO

**Nuevo Contacto**

Cargo:

Primer nombre:

Segundo nombre:

Primer apellido:

Segundo apellido:

Tipo de identificación:

Numero de identificación:

correo electrónico:

Telefono:

El primer contacto asociado debe ser el Rector.

Para guardar el registro de debe dar clic en "Guardar".

## INICIO, CALENDARIO E INFORMACIÓN ADICIONAL

Calendario de eventos

Junio 2020

lun.	mar.	mié.	jue.	vie.	sáb.	dom.
1	2	3	4	5	6	7
8	9	10	11	12	13	14
15	16	17	18	19	20	21 Encuentro Virtual para C
22	23 prueba	24	25	26	27	28
29	30	1	2	3	4	5
6	7	8	9	10	11	12

En el calendario aparecen los eventos a los cuales tiene acceso el colegio.

REVISA EL CALENDARIO DE ACTIVIDADES  
Y PROGRAMA TU VISITA A LA UNIVERSIDAD

Ver

Carrusel con información de interés.

## DETALLES DE INFORMACIÓN DE INTERÉS

**RECORRIDOS AL CAMPUS**



La Visita Guiada a Uniandes, organizada todos los lunes o miércoles de 10 a.m. a 1 p.m. por la Oficina de Scouting y Promoción, facilita a nuestros aspirantes a pregrado conseguir mayor información sobre las principales características de nuestra Institución, el proceso de admisión, costos y apoyo financiero. También es el espacio adecuado para conocer la oferta académica y las diferentes oportunidades que tienen los Uniandinos para construir un perfil profesional acorde con sus intereses.

Durante la Visita los aspirantes podrán:

- Conocer más sobre la historia de la Universidad, sus programas académicos y algunos datos interesantes.
- Aclarar sus inquietudes sobre las ventajas de estudiar en Uniandes, los requisitos para ingresar, los costos de matrícula y oportunidades de apoyo financiero.
- Recorrer el campus de la Universidad, conocer sus instalaciones y recursos.
- Interactuar con estudiantes de diferentes programas de nuestra Universidad y conocer sus experiencias.

Los cupos son limitados y es necesario inscribirse a través del calendario en nuestro sitio web. Esta actividad está disponible para aspirantes que deseen asistir de manera individual así como para grupos de colegios, para estos últimos se debe separar la fecha de asistencia con los estudiantes escribiendo a [infoaspirantes@uniandes.edu.co](mailto:infoaspirantes@uniandes.edu.co).

Disponemos de otros espacios de atención para los aspirantes que, habiendo asistido a una Visita Guiada a Uniandes, tengan preguntas puntuales sobre su programa de interés. Pueden contactarnos al correo [infoaspirantes@uniandes.edu.co](mailto:infoaspirantes@uniandes.edu.co).



Si le das clic en el botón “ver” del carrusel mostrará una pagina con la información detallada.



## CALENDARIO DE EVENTOS

The diagram illustrates the 'Calendario de eventos' (Events Calendar) interface. It features a calendar grid for June 2020. Callouts provide the following information:

- Control para cambiar de mes:** Located at the top left, pointing to navigation arrows and a 'May' button.
- Puedes visualizar los eventos de manera mensual, semanal o diaria:** Located at the top right, pointing to 'Mes', 'Semana', and 'Día' view toggle buttons.
- Evento habilitado para la inscripción:** Located on the left, pointing to a date (23) marked with a green dot.
- Al posar el puntero se muestra un mensaje con el título completo y la hora de inicio y cierre:** Located on the right, pointing to a tooltip that reads: 'Encuentro Virtual para colegios Universidad de los Andes horario: 10:00 - 13:30'.
- Al dar clic sobre el evento se abrirá el formulario con toda la información del evento.** Located at the bottom, pointing to the date 23.

## FORMULARIO PARA INSCRIPCIÓN DE COLEGIOS

**ENCUÉNTRATE CON TU CARRERA**

**Encuentro Virtual para colegios Universidad de los Andes**

Fecha de inicio: 2020-06-21  
Cupos maximos: 80  
Cupos minimo por colegio: 1

Hora: ( 10:00 a. m. - 01:30 p. m.)  
Cupos disponibles: 60  
Cupos maximo por colegio: 25

**Descripción:**  
El Encuentro virtual para Colegios Universidad de los Andes es una de las actividades organizada por la Oficina de Scouting y Promoción para que nuestros aspirantes a pregrado se acerquen a información sobre las principales características de nuestra Institución, el proceso de admisión, costos y apoyo financiero.

\* Cupos solicitados:

\* De que grado son los estudiantes  
Seleccione una opción ▼

1  
\* Seleccione el contacto responsable para la visita  
Seleccione una opción ▼

Cancel Incribir

Banner del evento.

Nombre del evento.

Información de disponibilidad de cupos del evento.

Formulario, para identificar el grado de los estudiantes, la cantidad asistentes, y la persona responsable la visita.

## MENSAJE DE ERROR POR FALTA DE CONTACTO



Si al ir a la ventana de inscripción se despliega el mensaje de la imagen, se debe crear el contacto responsable del evento en la pestaña de actualización de datos

Al darle aceptar, se abrirá la pestaña de actualización de información.

## MENSAJE DE INSCRIPCIÓN AL EVENTO



Al realizar la inscripción correctamente la pagina mostrará un mensaje con la confirmación de la inscripción al evento.

## CUPOS ADICIONALES

¿Necesitas cupos adicionales?

Has solicitado una cantidad de cupos superior a los asignados por colegio y para esta actividad, por favor confirma tu solicitud, la evaluaremos y confirmaremos vía correo la aprobación de los cupos adicionales, de lo contrario por favor ingresa una cantidad entre ( 1 - 10)

Cancel Confirmar Solicitud

Cada evento tiene configurado un límite máximo de asistentes si al diligenciar en el formulario un número mayor al permitido, tendrá la opción de inscribirse con los cupos máximos permitidos.

Si seleccionas cancelar no se creará la inscripción.

Si confirmas la solicitud de cupos adicionales, se creará la inscripción y la oficina de Scouting evaluará y te confirmará vía correo electrónico la aprobación de esos cupos.



## MENSAJE DE INSCRIPCIÓN SOLICITANDO CUPOS ADICIONALES



Adicionalmente se crea una solicitud de cupos adicionales, que será evaluada por el equipo de Scouting, teniendo en cuenta disponibilidad de cupos del evento.

## CORREO ELECTRÓNICO DEL EVENTO



¡Hola, Colegio Prueba

Te confirmamos que la inscripción al evento "prueba" fue realizado exitosamente.

Por favor reenvía el siguiente enlace a los estudiantes que van a asistir, para que puedan registrarse al evento:

<https://uniandesheda.force.com/Admisiones/s/inscripcionevento?id=a1411000003WJXP>

o compárteles el siguiente código QR:



**Fecha de inicio:**

Martes 23 de Junio del 2020

**Hora de inicio:**

(10:00 AM)

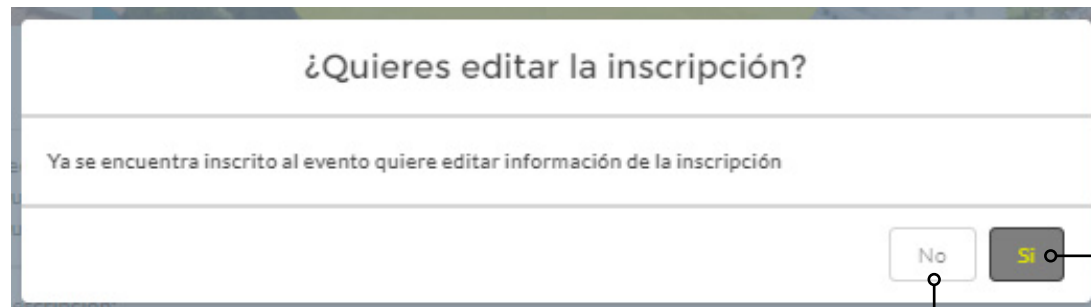
**Cupos disponibles:**

10

**Descripción:**

Una vez inscrito, se enviará un correo electrónico con la información del evento, el enlace y el código QR que deberán compartir con los estudiantes que asistirán al evento.

## EDITAR LA INSCRIPCIÓN AL EVENTO



¿Quieres editar la inscripción?

Ya se encuentra inscrito al evento quiere editar información de la inscripción

No Sí

Si das clic en “Sí” vuelves a la pagina del formulario para inscripción.

Podrás editar los datos diligenciados:  
Cupos solicitados.  
Grado de estudiantes.  
Responsable del evento.



Si das clic en “No” la ventana de dialogo se cierra y no se realiza ninguna modificación.

## CUADRO DE DIÁLOGO: COLEGIO ELIMINA SU INSCRIPCIÓN A UN EVENTO

**colegioPruebas**

**EVENTOS REGISTRADOS**

Aquí puedes ver los eventos a los cuales tu colegio se encuentra registrado y si lo deseas puedes cancelar el registro con un solo clic.

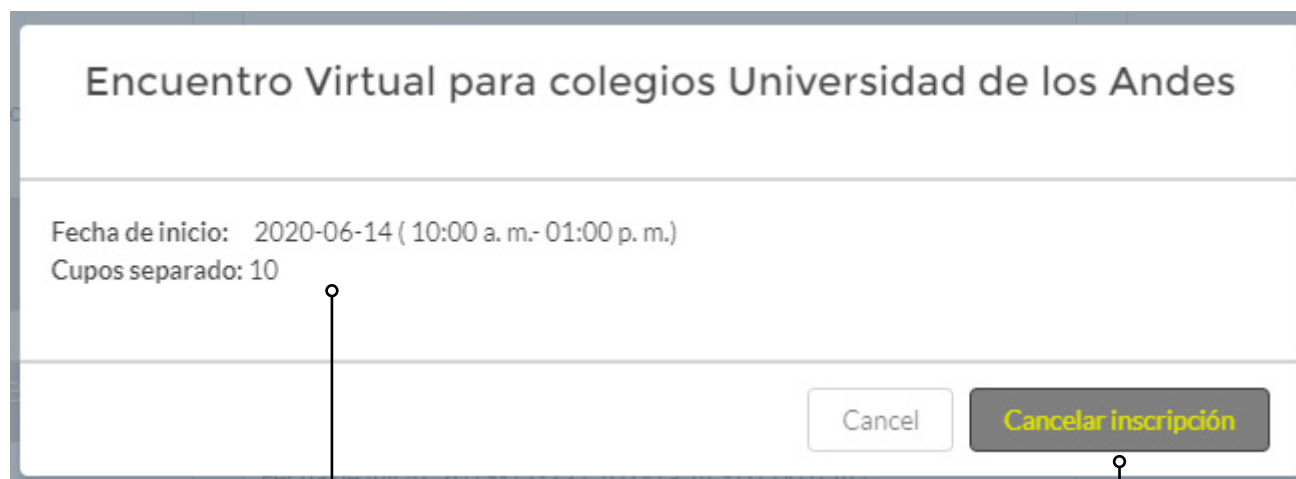
Evento	Fecha de inicio	Cupos máximo	Acciones
Encuétrate con tu carrera	2020-02-12 (09:30 a. m. - 01:00 p. m.)	7	Ver más, Editar inscripción
prueba	2020-06-23 (10:00 a. m. - 02:00 p. m.)	10	Ver más, Editar inscripción
Encuentro Virtual para colegios Universidad de lo...	2020-05-31 (10:00 a. m. - 01:00 p. m.)	10	Ver más, Editar inscripción
Visita Prueba	2019-11-22 (10:00 a. m. - 01:00 p. m.)	20	Ver más, Editar inscripción

**Muestra la información del evento.**

**Puede editar la inscripción al evento.**

Esta sección muestra todos los registros de los eventos a los que se inscribió el colegio.

## DETALLES DEL EVENTO INSCRITO



The screenshot shows a registration form for a virtual event. The title is 'Encuentro Virtual para colegios Universidad de los Andes'. Below the title, it specifies the start date and time: 'Fecha de inicio: 2020-06-14 ( 10:00 a. m.- 01:00 p. m.)' and the number of seats: 'Cupos separado: 10'. At the bottom right of the form, there are two buttons: a light gray 'Cancel' button and a dark gray 'Cancelar inscripción' button with yellow text.

Muestra la información del evento al cual esta inscrito.

Para cancelar la inscripción al evento.